


Les courriers sortants

Les courriers sont disponibles dans la partie « Mes parapheurs ».

Valider et Signer un projet de réponse

Après avoir sélectionné le courrier, utiliser la fonctionnalité « Viser » ou « Signer » en bas du courrier.


Vous pouvez ajouter éventuellement un commentaire et valider votre saisie avec la fonctionnalité « Viser »,

 Bienvenue sur
ZenExpress

Aménagement et vitesse sur le CD

Sortant

VISER LE PROJET DE COURRIER

 **AJOUTER UN COMMENTAIRE** (Optionnel)

ANNULER


VISER

ou « Signer ».

TEST SD 28/09 courrier président

Sortant

SIGNER LE PROJET DE COURRIER

 **AJOUTER UN COMMENTAIRE** (Optionnel)

ANNULER

SIGNER

Retourner un projet de réponse

Après avoir sélectionné le courrier, utiliser la fonctionnalité « Renvoyer ».

Un pop-up s'ouvre, remplir les champs suivants :

- Etape : Sélectionner l'étape à laquelle le projet de réponse doit être renvoyé

- Ajouter un commentaire (optionnel) : Saisir un commentaire

Et « Enregistrer » votre saisie.